



Trairi Comércio de Derivados de Petróleo Ltda.

RECUPERAÇÃO JUDICIAL
PROCESSO N.º 0613931-69.2019.8.04.0001



Competências: fevereiro de 2021.

Apresentado em agosto de 2021.

ÍNDICE

RECUPERAÇÃO JUDICIAL



RELATÓRIO MENSAL DE ATIVIDADES

1. INTRODUÇÃO
 1. Acompanhamento processual
 2. Cronograma processual

2. RESUMO
 1. Resultados
 2. Quadro de colaboradores
 3. Dívida tributária
 4. Endividamento concursal
 5. Passivo com terceiros
 6. Informações relevantes

3. DESCRIÇÃO DAS EMPRESAS
 1. Estrutura societária e instalações
 2. Fotos

4. DADOS ECONÔMICO-FINANCEIROS
 1. Balanço Patrimonial
 2. Demonstrativo de Resultado

5. PLANO DE RECUPERAÇÃO JUDICIAL
 1. Meios de recuperação
 2. Proposta de pagamento

INTRODUÇÃO

O processo de recuperação judicial de Trairi Comércio de Derivados de Petróleo Ltda. segue seu curso na forma da lei.

O RMA (Relatório Mensal de Atividades) reflete a análise técnica contábil, limitada às informações disponibilizadas, não exaustivas, sobre a situação da empresa.

Ainda, reúne de forma sintética as informações operacionais, financeiras, econômicas e processuais da Recuperação Judicial. Os dados foram coletados e analisados por Breno Dantas Cestaro, na qualidade de administrador judicial da empresa recuperanda.

Serão apresentadas informações de forma a elencar os principais pontos desenvolvidos e em andamento na empresa, com base na premissa básica descrita no art. 47 da Lei de Recuperação Judicial.

“Art. 47. A recuperação judicial tem por objetivo viabilizar a superação da situação de crise econômico-financeira do devedor, a fim de permitir a

manutenção da fonte produtora, do emprego dos trabalhadores e dos interesses dos credores, promovendo, assim, a preservação da empresa, sua função social e o estímulo à atividade econômica”

A Recuperanda não vem cumprindo suas obrigações processuais, no que pertine a apresentação das contas demonstrativas mensais (art. 52, IV, da LREF). Os documentos do mês de fevereiro deveriam ter sido encaminhados até 20/03/2021, no entanto, a Recuperanda enviou apenas em 27/07/2021. Os questionamento realizados em 03/08/2021 não foram respondidos.

Salienta-se, ainda, a ausência de apresentação das informações de março a junho de 2021.

CRONOGRAMA PROCESSUAL DA RECUPERAÇÃO JUDICIAL

Data	Evento	Lei 11.101/05	Data	Evento	Lei 11.101/05
26/03/2019	Ajuizamento do pedido de recuperação			Fim do prazo para apresentar impugnações ao Juízo (10 dias após publicação do 2º Edital)	art. 8º
27/03/2019	Deferimento do processamento da recuperação.	art. 52, inciso I, II, III, IV e V e § 1º		Edital de Convocação de AGC	
21/05/2019	Publicação do 1º edital	art. 52, § 1º art. 7º, § 1º		1ª Assembleia Geral de Credores	
28/05/2019	Apresentação do Plano de Recuperação Judicial			2ª Assembleia Geral de Credores	
11/06/2019	Fim do prazo para apresentar habilitações e divergências ao AJ (contado em dias úteis)	art. 7º, § 1º		Homologação do PRJ	
02/08/2019	Publicação de aviso sobre o recebimento do PRJ no D.O.	art. 53, § Único		Fim do prazo de recuperação judicial, se cumpridas todas as obrigações previstas no PRJ (2 anos após a concessão de recuperação judicial)	art. 61
13/09/2019	Fim do prazo para apresentar objeções ao PRJ (contado em dias úteis)	art. 53, § Único e art. 55, § Único			
	Publicação do Edital pelo AJ - 2º Edital (45 dias após apresentação de habilitações/divergências)	art. 7º, § 2º	Nota: Quadro elaborado pela Administradora Judicial com base nos processos previstos na Lei 11.101/05 e as datas de suas ocorrências conforme o trâmite processual.		

 Eventos ocorridos
 Data estimada

ACOMPANHAMENTO PROCESSUAL

I. FASE ATUAL DA RECUPERAÇÃO JUDICIAL:

Atualmente aguarda-se a intimação da Administração Judicial antecessora, para que disponibilize as certidões administrativas recebidas, a fim de possibilitar a publicação do edital previsto no artigo 7º, parágrafo 2º, da Lei n.º 11.101/2005. **Fê, não tem prazo pra isso acontecer né?**

II. MOVIMENTAÇÕES PROCESSUAIS RELEVANTES:

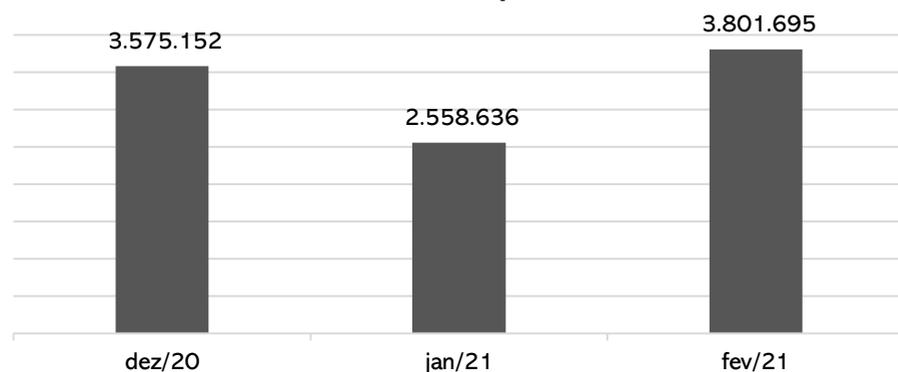
- **Substituição da Administração Judicial:** esse Administrador foi nomeado, em substituição, em 13/12/2019 (fls. 1385/1386);
- **Editais de credores:** finalizada a fase de verificação administrativa de créditos, atualmente aguarda-se a intimação da Administração Judicial antecessora, para que disponibilize a este profissional os pedidos de habilitações e divergências administrativas recebidos; a fim de possibilitar a publicação do edital previsto no artigo 7º, parágrafo 2º, da Lei n.º 11.101/2005.
- **Prorrogação do stay period:** em 28/07/2020, deferiu-se o pedido de prorrogação do prazo do *stay period* até a realização de AGC (fls. 1542/1545).
- **Dispensa de certidões negativas de tributos:** também em 28/07/2020 houve a dispensa de apresentação das certidões negativas de débitos federais, estaduais e municipais (fls. 1542/1545).

Trairi

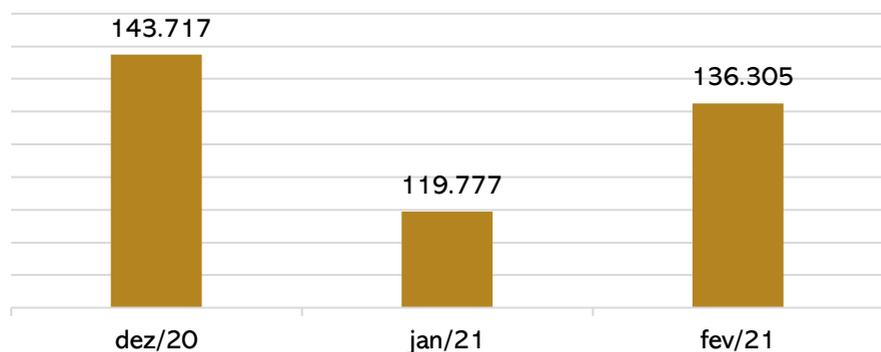
A principal atividade executada pela Trairi é decorrente de um contrato de prestação de serviços firmado com a Prefeitura de Manaus e um com o Governo. As suas atribuições são: prestação de serviços de logística e apoio estrutural, armazenagem e distribuição da produção rural e remoção de entulhos às margens dos rios e Igarapés

Resultados

Receita líquida



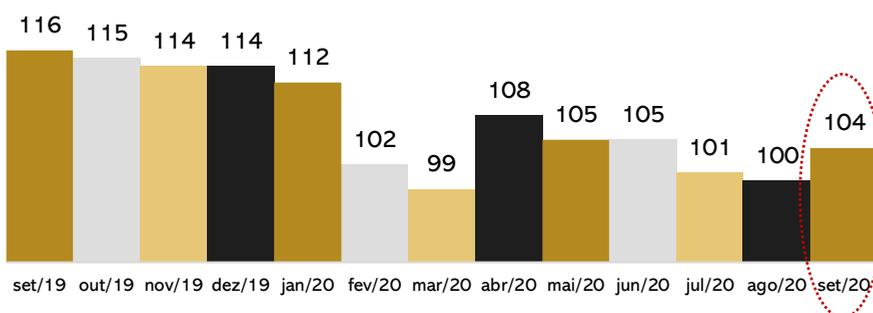
Resultado



A Recuperanda têm mantido seus custos e despesas equalizados, assim desde julho/2020 têm apresentado lucro. Em 2021 o resultado é positivo em R\$256.081,41.

Quadro de colaboradores

Nº de funcionários



A Recuperanda encaminhou a posição de funcionários somente até setembro de 2020, onde verificou-se 104 colaboradores ativos.

Até fevereiro de 2020 observou-se que os salários e encargos sobre a folha estão sendo pagos regularmente.

Dívida tributária

TRIBUTOS	
Cofins a recolher	91.537,28
Pis a recolher	19.833,08
INSS a recolher	49.502,72
FGTS	19.380,74
Impostos e taxas a recolher	5.245,79
Impostos parcelados	6.122.458,98
TOTAL	6.307.958,59

Em fevereiro de 2021 o passivo tributário da Recuperanda somou **R\$6.307.958,59**.

Embora contabilizado parcelamentos, não estão mais ativos devido a inadimplência, assim este montante permanece em aberto.

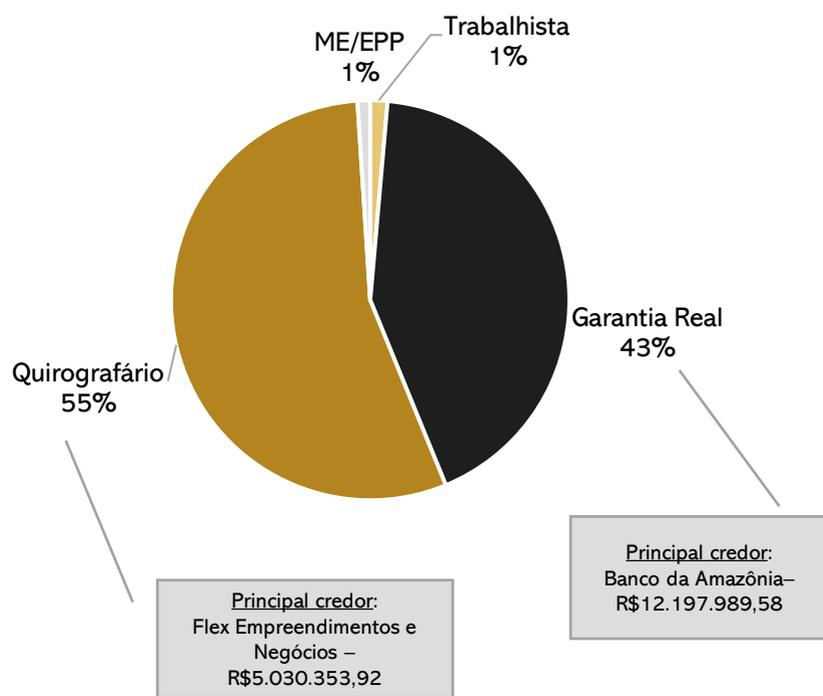
Os impostos correntes estão sendo pagos regularmente.

Trairi

A principal atividade executada pela Trairi é decorrente de um contrato de prestação de serviços firmado com a prefeitura de Manaus e um com o Governo. As suas atribuições são: prestação de serviços de logística e apoio estrutural, armazenagem e distribuição da produção rural e remoção de entulhos às margens dos rios e Igarapés

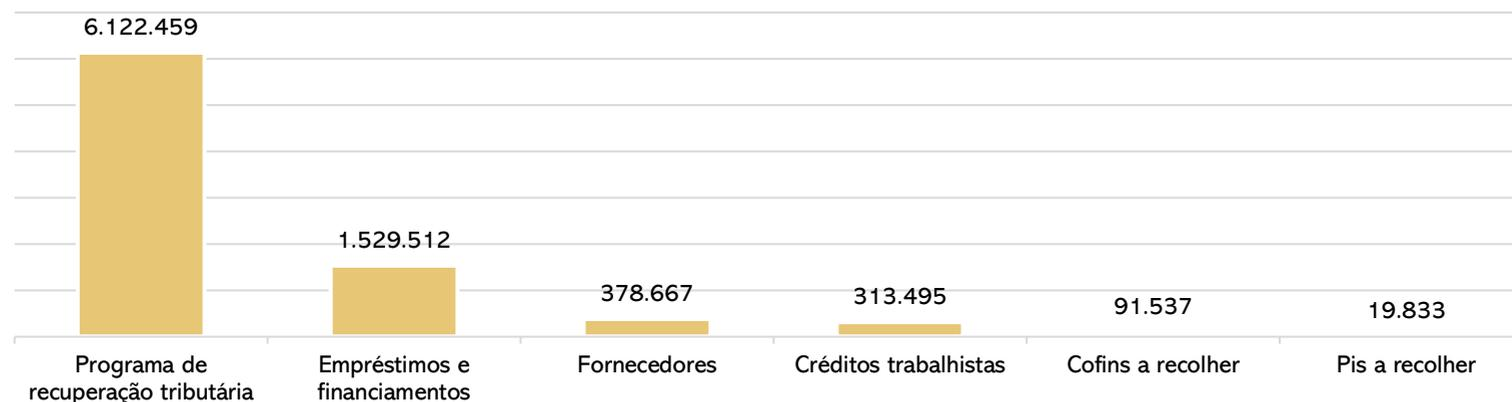
Endividamento concursal

Natureza	Quantidade de credores	% quantidade de credores	Valor total	% Valor total
Trabalhista	31	64,58%	401.347	1,40%
Garantia Real	1	2,08%	12.197.989	42,40%
Quirografário	11	22,92%	15.871.297	55,17%
ME/EPP	5	10,42%	295.378	1,03%
Total	48	100%	28.766.012	100%



Passivo com terceiros

Em fevereiro, o passivo com terceiros somou **R\$8.455.503,78**, sendo as principais obrigações destacadas abaixo:



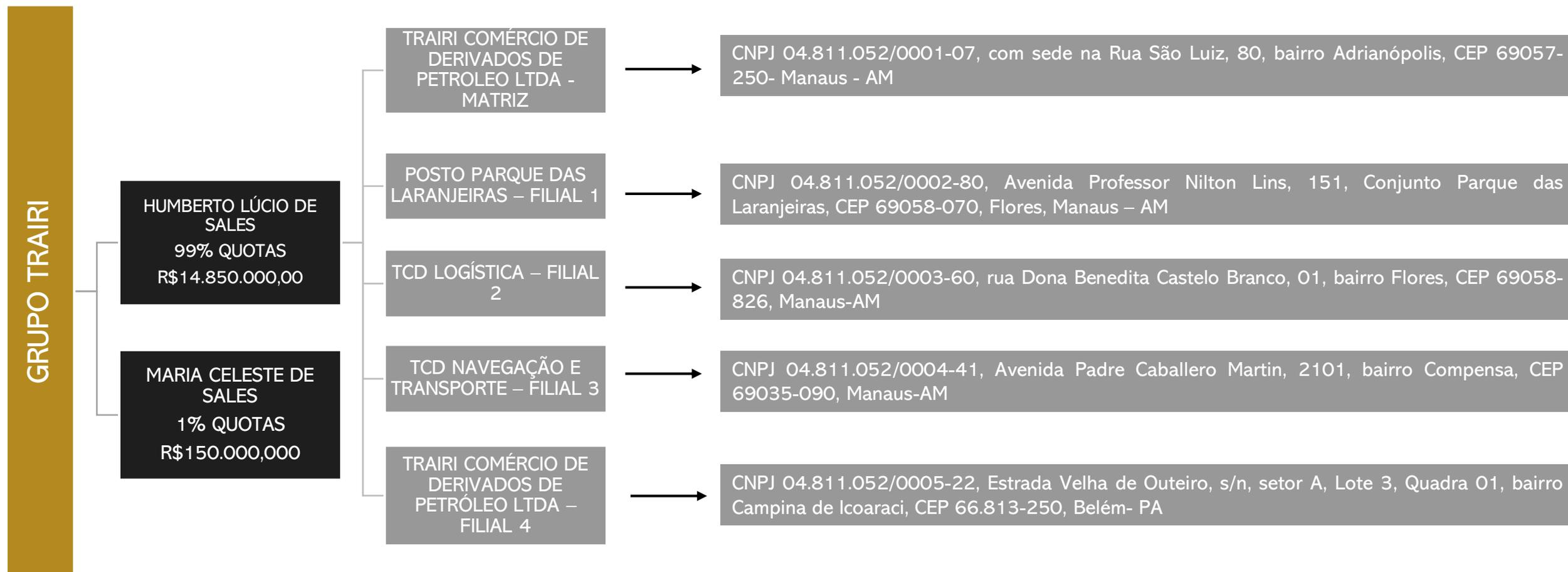
Salientamos que a empresa não possui contabilizado corretamente os valores sujeito a Recuperação Judicial, impedindo este administrador consiga segregar os valores extraconcursais.

Informações relevantes

A Recuperanda não vem cumprindo suas obrigações processuais, no que tange a apresentação das contas demonstrativas mensais (art. 52, IV, da LREF). Atualmente encontram-se em atraso o envio das demonstrações de março a junho de 2021.

3. DESCRIÇÃO DAS EMPRESAS

ESTRUTURA SOCIETÁRIA E INSTALAÇÕES



3. DESCRIÇÃO DA EMPRESA

INSTALAÇÕES



Trairi Comércio de Derivados de Petróleo Ltda matriz



Filial: Posto Parque das Laranjeiras



Filial: TCD Logística



Trairi Comércio de Derivados de Petróleo Ltda matriz



Filial: Posto Parque das Laranjeiras



Filial: TCD Logística

3. DESCRIÇÃO DA EMPRESA

INSTALAÇÕES



Filial: TCD Logística



Filial: TCD Navegação e Transporte



Filial: TCD Navegação e Transporte



Filial: TCD Logística



Filial: TCD Navegação e Transporte



Filial: TCD Navegação e Transporte

BALANÇO PATRIMONIAL

BALANÇO	nov/20	jan/21	fev/21
ATIVO	140.719.607	141.863.113	141.476.891
CIRCULANTE	19.462.015	20.742.037	20.424.072
Caixa	9.351	11.143	10.653
Bancos	3.964	3.986	3.986
Aplicações	32.081	32.081	32.081
Estoques	552.095	494.799	340.011
Empréstimos	8.791.326	8.791.326	8.791.326
Adiantamento a fornecedores	4.119.247	4.119.247	4.119.247
Duplicatas a receber	5.953.950	7.289.455	7.126.767
NÃO CIRCULANTE	121.257.591	121.121.076	121.052.819
Empréstimos	8.620.109	8.620.109	8.620.109
Imobilizado	112.637.482	112.500.967	112.432.709
BALANÇO	nov/20	jan/21	fev/21
PASSIVO	139.365.514	141.753.402	141.230.875
CIRCULANTE	1.210.840	2.100.917	1.578.390
Empréstimos	774.857	774.857	774.857
Fornecedores	118.064	914.682	378.667
Cofins a recolher	70.433	46.455	91.537
Pis a recolher	15.260	10.065	19.833
Créditos trabalhistas	232.225	354.858	313.495
NÃO CIRCULANTE	6.877.114	6.877.114	6.877.114
Financiamentos	754.655	754.655	754.655
Programa de recuperação tributária	6.122.459	6.122.459	6.122.459
PATRIMÔNIO LÍQUIDO	131.277.560	132.775.371	132.775.371
Capital social	15.000.000	15.000.000	15.000.000
Reserva de lucros	66.367.972	66.367.972	66.367.972
Patrimônio	48.757.564	48.757.564	48.757.564
Lucros/ prejuízos acumulados	1.152.025	2.649.835	2.649.835

ANÁLISE

Ativo:

As disponibilidades retraíram R\$489,74 em fevereiro, todavia, não foi possível identificar as principais variações, uma vez que os lançamentos, em sua maioria, são denominados “transferência” ou “pix”. Salientamos que a Recuperanda possui ampla movimentação junto ao Bnaco do Brasil, na ordem de R\$8 milhões, porém não foram fornecidos os extratos bancários.

Os estoques demonstraram queda de 31% devido ao menor volume de compras no período.

A Trairi possui R\$ 8,7 milhões alocados em empréstimo a terceiros, contudo, mencionou que não possui prazo para recebimento destes valores. Nas demonstrações contábeis não é possível identificar a quem se refere os empréstimos e a Companhia não informou qual a sua composição.

As duplicatas diminuíram R\$68 mil, porém não há como verificar a sua composição uma vez que a empresa não apresentou *aging list* de clientes. Salientamos que há lançamentos de receitas, saques e custos na rubrica que não foram esclarecidas pela empresa.

Passivo:

As obrigações junto aos fornecedores retraíram R\$536 mil e, embora questionado, não houve esclarecimentos por parte da companhia. Além disso, a companhia não encaminhou o *aging list* para que fosse possível verificar a sua origem e o que não há contabilizado de forma correta de acordo com os valores sujeitos à recuperação judicial.

Os empréstimos e financiamentos somam R\$774 mil e no período não apresentaram modificações.

Os créditos trabalhistas englobam encargos sobre a folha, salários e outras taxar. Destacamos que os salários e e tributos sobre a folha estão sendo adimplidos regularmente.

Fonte: Demonstrações financeiras fornecidas pela Recuperanda

DEMONSTRATIVO DO RESULTADO DO EXERCÍCIO

DRE	dez/20	jan/21	fev/21	2021
Receita bruta	3.575.152	2.558.636	3.801.695	6.360.331
Deduções da receita bruta	0	0	0	0
Receita líquida	3.575.152	2.558.636	3.801.695	6.360.331
Custos dos produtos vendidos	-399.555	-1.756.857	-2.977.586	-4.734.443
Lucro Bruto	3.175.598	801.779	824.109	1.625.888
Despesas operacionais	-3.031.880	-682.003	-687.804	-1.369.807
Despesas com pessoal	-566.562	-297.471	-322.576	-620.046
Despesas administrativas	-1.593.520	-256.285	-248.427	-504.712
Despesas financeiras	-365	-160	-185	-345
Despesas com serviços especializados	-8.000	0	0	0
Despesas tributárias	-863.434	-128.087	-116.616	-244.703
Resultado do exercício antes do IR e CS	143.717	119.777	136.305	256.081
Provisão para IR e CSLL	0	0	0	0
Lucro ou prejuízo do exercício	143.717	119.777	136.305	256.081

ANÁLISE

O faturamento da Trairi apresentou melhora de 49% em fevereiro, todavia, embora solicitadas informações a respeito das oscilações da receita, a empresa nada informou.

As deduções da receita estão zeradas, pois os tributos sobre as vendas estão alocados junto às despesas tributárias, devido ao plano de contas utilizado. Compreendem Pis de R\$19.833,08, Cofins de R\$91.537,28 e IRRF de R\$5.245,79.

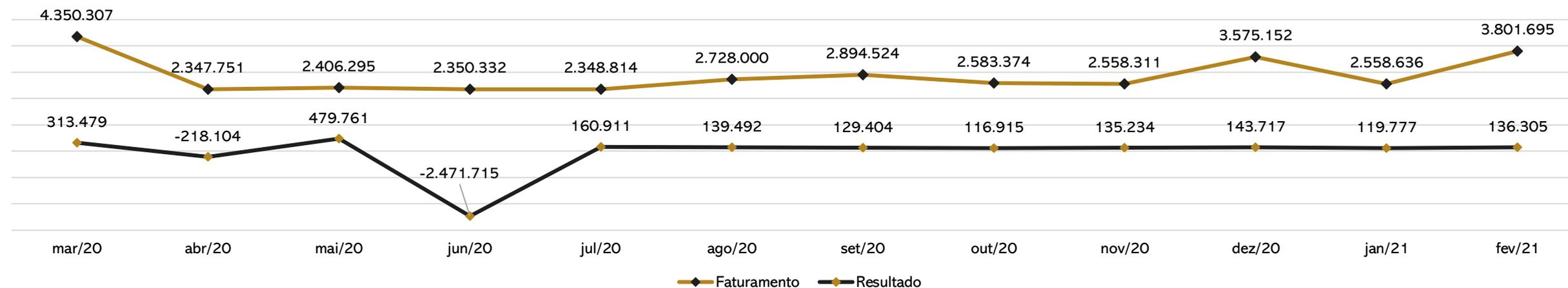
Os custos expuseram somam R\$2.977.586,35, representando 78% da receita líquida e englobam apenas "custos dos serviços prestados" Questionamos a Recuperanda sobre a sua composição, porém nada fora informado.

As despesas administrativas englobam, especialmente, combustíveis de R\$95.144,55, depreciações de R\$ 68.257,55 e material de uso e consumo de R\$11.570,99.

A recuperanda tem apresentado lucro desde julho/2020, sendo R\$136.304,69 em fevereiro. Em 2021, o resultado acumulado é positivo de R\$256.081,41.

Fonte: Demonstrações financeiras fornecidas pela Recuperanda

Faturamento x Resultado



MEIOS DE RECUPERAÇÃO

Como forma de se soerguer, a Trairi elenca os seguintes meios de recuperação:

- ❖ Concessão de prazos e condições especiais para pagamento das obrigações vencidas ou vincendas;
- ❖ Cisão, incorporação, fusão ou transformação de sociedade, respeitando os direitos dos sócios, nos termos da legislação vigente;
- ❖ Venda ou arrendamento da Unidade Produtiva Isolada;
- ❖ Alteração do controle societário;
- ❖ Aumento de capital social;
- ❖ Vendas parcial dos bens;
- ❖ Trespasse ou arrendamento de estabelecimento;
- ❖ Redução salarial, compensação de horários e redução da jornada, mediante acordo individual firmado com cada empregado individualmente;
- ❖ Dação em pagamento ou novação de dívidas do passivo, com ou sem constituição de garantia própria ou de terceiros;
- ❖ Constituição de sociedade de credores;
- ❖ Equalização de encargos financeiros relativos a débitos de qualquer natureza, tendo com termo inicial a data da distribuição do pedido de recuperação judicial e;
- ❖ Constituição de sociedade de propósito específico para adjudicar, em pagamento dos créditos, os ativos do devedor.

5. PLANO DE RECUPERAÇÃO JUDICIAL

PROPOSTA DE PAGAMENTO

CLASSE I - Credores Trabalhistas						
Subclasse	DESÁGIO	CARÊNCIA	PRAZO TOTAL	JUROS	PERIODICIDADE	OBSERVAÇÕES
Aplicável a todos	-	2 meses	12 meses	-	Mensal	Os pagamentos serão realizados de forma proporcional, conforme segue: 10 % do crédito de cada Credor no terceiro mês após a publicação da sentença que concede a Recuperação Judicial. 20% do crédito de cada Credor no quarto mês após a publicação da sentença que concede a Recuperação Judicial. 30% do crédito de cada Credor no quinto mês após a publicação da sentença que concede a Recuperação Judicial. 20% do crédito de cada Credor no sexto mês após a publicação da sentença que concede a Recuperação Judicial. 20% do crédito de cada Credor no sétimo mês após a publicação da sentença que concede a Recuperação Judicial.
CLASSE II - Credores com Garantia Real						
Subclasse	DESÁGIO	CARÊNCIA	PRAZO TOTAL	JUROS	PERIODICIDADE	OBSERVAÇÕES
Aplicável a todos	70%	24 meses	180 meses	2% a.a TR	Mensal	A carência, os juros e atualização iniciarão após a publicação da sentença concessiva da Recuperação Judicial.
CLASSE III - Credores Quirografários						
Subclasse	DESÁGIO	CARÊNCIA	PRAZO TOTAL	JUROS	PERIODICIDADE	OBSERVAÇÕES
Aplicável a todos	70%	24 meses	180 meses	2% a.a TR	Mensal	A carência, os juros e atualização iniciarão após a publicação da sentença concessiva da Recuperação Judicial.
CLASSE IV – Credores ME e EPP						
Subclasse	DESÁGIO	CARÊNCIA	PRAZO TOTAL	JUROS	PERIODICIDADE	OBSERVAÇÕES
Aplicável a todos	70%	24 meses	180 meses	2% a.a TR	Mensal	A carência, os juros e atualização iniciarão após a publicação da sentença concessiva da Recuperação Judicial.

ANEXOS

RECUPERAÇÃO JUDICIAL



RELATÓRIO MENSAL DE ATIVIDADES

TRAIRI COMERCIO DE DERIVADOS DE PETROLEO LTDA(00059)

Balancete Sintético de 01/02/2021 até 28/02/2021

Folha: 1

Descrição	Saldo Anterior	Débito	Crédito	Saldo Atual
ATIVO - [19]				
ATIVO CIRCULANTE - [27]				
DISPONÍVEL - [35]				
CAIXA - [51]	11.143,14D	9.974.723,60	9.975.213,34	10.653,40D
BANCOS CONTA MOVIMENTO - [60]	3.986,26D	8.110.485,10	8.110.485,10	3.986,26D
BANCO CONTA APLICACAO - [191]	32.081,43D	0,00	0,00	32.081,43D
ESTOQUES - [2500]	494.798,76D	722.654,20	877.442,10	340.010,86D
OUTROS DIREITOS A REALIZAR - [280]	20.200.027,68D	3.801.695,28	3.964.382,75	20.037.340,21D
=DISPONÍVEL	20.742.037,27D	22.609.558,18	22.927.523,29	20.424.072,16D
=T o t a l - ATIVO CIRCULANTE	20.742.037,27D	22.609.558,18	22.927.523,29	20.424.072,16D
ATIVO PERMANENTE - [310]				
IMOBILIZADO - [25500]				
IMOBILIZACOES DIVERSAS - [25518]	119.617.529,18D	0,00	0,00	119.617.529,18D
(-)DEPRECIACÕES - [485]	7.116.562,31C	0,00	68.257,55	7.184.819,86C
=IMOBILIZADO	112.500.966,87D	0,00	68.257,55	112.432.709,32D
=T o t a l - ATIVO PERMANENTE	112.500.966,87D	0,00	68.257,55	112.432.709,32D
ATIVO NÃO CIRCULANTE - [25852]				
REALIZAVEL A LONGO PRAZO - [25860]				
CONTAS A RECEBER - [25879]	8.620.109,22D	0,00	0,00	8.620.109,22D
=REALIZAVEL A LONGO PRAZO	8.620.109,22D	0,00	0,00	8.620.109,22D
=T o t a l - ATIVO NÃO CIRCULANTE	8.620.109,22D	0,00	0,00	8.620.109,22D
=T o t a l - ATIVO	141.863.113,36D	22.609.558,18	22.995.780,84	141.476.890,70D
PASSIVO - [590]				
PASSIVO CIRCULANTE - [604]				
PASSIVO EXIGIVEL CURTO PRAZO - [2526]				
CREDORES DIVERSOS - [612]	1.746.059,32C	1.315.189,42	834.024,56	1.264.894,46C
CREDITOS TRABALHISTA - [655]	354.857,94C	354.857,94	313.495,45	313.495,45C
=PASSIVO EXIGIVEL CURTO PRAZO	2.100.917,26C	1.670.047,36	1.147.520,01	1.578.389,91C
=T o t a l - PASSIVO CIRCULANTE	2.100.917,26C	1.670.047,36	1.147.520,01	1.578.389,91C
PASSIVO NÃO CIRCULANTE - [26023]				
FINANCIAMENTOS - [25658]				
FINANCIAMENTOS NACIONAIS E INTERNACIONAIS - [25663]	754.654,89C	0,00	0,00	754.654,89C
FINANCIAMENTOS - [107]	6.122.458,98C	0,00	0,00	6.122.458,98C
=FINANCIAMENTOS	6.877.113,87C	0,00	0,00	6.877.113,87C
=T o t a l - PASSIVO NÃO CIRCULANTE	6.877.113,87C	0,00	0,00	6.877.113,87C
PATRIMONIO LIQUIDO - [701]				
PATRIMONIO LIQUIDO - [710]				
RESERVAS DE CAPITAL - [728]	132.775.370,75C	0,00	0,00	132.775.370,75C
=PATRIMONIO LIQUIDO	132.775.370,75C	0,00	0,00	132.775.370,75C
=T o t a l - PATRIMONIO LIQUIDO	132.775.370,75C	0,00	0,00	132.775.370,75C
=T o t a l - PASSIVO	141.753.401,88C	1.670.047,36	1.147.520,01	141.230.874,53C
DESPESAS - [760]				
DESPESAS - [779]				
DESPESAS OPERACIONAIS - [787]				

TRAIRI COMERCIO DE DERIVADOS DE PETROLEO LTDA(00059)

Balancete Sintético de 01/02/2021 até 28/02/2021

Folha: 2

Descrição	Saldo Anterior	Débito	Crédito	Saldo Atual
DESPESAS COM PESSOAL - [809]	297.470,53D	322.575,96	0,00	620.046,49D
DESPESAS ADMINISTRATIVAS - [922]	256.285,33D	248.427,13	0,00	504.712,46D
DESPESAS FINANCEIRAS - [1198]	160,00D	185,00	0,00	345,00D
DESPESAS TRIBUTÁRIAS , TAXAS E CONTRIBUIÇÕES - [1295]	128.086,76D	116.616,15	0,00	244.702,91D
=DESPESAS OPERACIONAIS	682.002,62D	687.804,24	0,00	1.369.806,86D
=T o t a l - DESPESAS	682.002,62D	687.804,24	0,00	1.369.806,86D
CUSTOS - [2178]				
CUSTOS DA MERCADORIA VENDIDA - [2186]				
CUSTOS DA MERCADORIA VENDIDA - [2194]	1.756.856,53D	2.977.586,35	0,00	4.734.442,88D
DEDUCOES DE TRIBUTOS - [25771]	10.065,24D	0,00	0,00	10.065,24D
=CUSTOS DA MERCADORIA VENDIDA	1.766.921,77D	2.977.586,35	0,00	4.744.508,12D
=T o t a l - CUSTOS	1.766.921,77D	2.977.586,35	0,00	4.744.508,12D
=T o t a l - DESPESAS	2.448.924,39D	3.665.390,59	0,00	6.114.314,98D
RECEITAS - [2216]				
RECEITAS OPERACIONAIS - [2224]				
RECEITAS OPERACIONAIS - [2232]				
RECEITAS FINANCEIRAS - [2240]	2.558.635,87C	0,00	3.801.695,28	6.360.331,15C
=RECEITAS OPERACIONAIS	2.558.635,87C	0,00	3.801.695,28	6.360.331,15C
=T o t a l - RECEITAS OPERACIONAIS	2.558.635,87C	0,00	3.801.695,28	6.360.331,15C
=T o t a l - RECEITAS	2.558.635,87C	0,00	3.801.695,28	6.360.331,15C

TRAIRI COMERCIO DE DERIVADOS DE PETROLEO LTDA(00059)

Demonstração do Resultado do Exercício de 01/02/2021 até 28/02/2021

Diário :0 Folha: 29

Descrição	Classificação	Conta	Exercício Atual
RECEITAS			
RECEITAS OPERACIONAIS			
RECEITAS OPERACIONAIS			
RECEITAS FINANCEIRAS	4-1-01-01	2240	3.801.695,28C
=RECEITAS OPERACIONAIS			**3.801.695,28C
=T o t a l - RECEITAS OPERACIONAIS			**3.801.695,28C
=T o t a l - RECEITAS			**3.801.695,28C

TRAIRI COMERCIO DE DERIVADOS DE PETROLEO LTDA(00059)

Demonstração do Resultado do Exercício de 01/02/2021 até 28/02/2021

Diário :0 Folha: 30

Descrição	Classificação	Conta	Exercício Atual
DESPESAS			
DESPESAS			
DESPESAS OPERACIONAIS			
DESPESAS COM PESSOAL	3-1-01-01	809	322.575,96D
DESPESAS ADMINISTRATIVAS	3-1-01-02	922	248.427,13D
DESPESAS FINANCEIRAS	3-1-01-03	1198	185,00D
DESPESAS TRIBUTÁRIAS , TAXAS E CONTRIBUIÇÕES	3-1-01-05	1295	116.616,15D
=DESPESAS OPERACIONAIS			****687.804,24D
=T o t a l - DESPESAS			****687.804,24D
CUSTOS			
CUSTOS DA MERCADORIA VENDIDA			
CUSTOS DA MERCADORIA VENDIDA	3-3-01-01	2194	2.977.586,35D
=CUSTOS DA MERCADORIA VENDIDA			**2.977.586,35D
=T o t a l - CUSTOS			**2.977.586,35D
=T o t a l - DESPESAS			**3.665.390,59D

RESULTADO DO EXERCÍCIO

=====

RECEITAS----->	3.801.695,28C
DESPESAS + CUSTO----->	3.665.390,59D
LUCRO LÍQUIDO DO EXERCÍCIO:	*****136.304,69

=====